


TUNIX/KeyApp installatie

iPhone



1. Ga naar uw app store, zoek op **TUNIX KeyApp** en download de TUNIX/KeyApp.



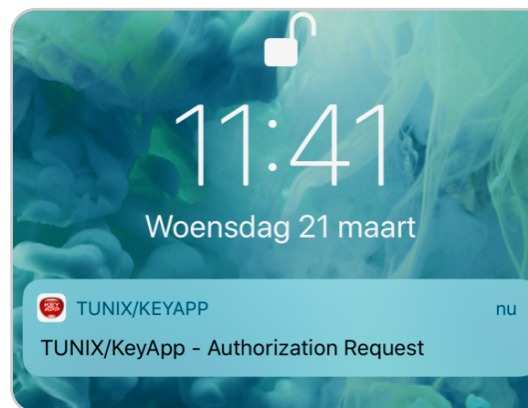
2. Vul uw telefoonnummer in en klik op "Bevestig". U dient de landcode in te vullen voor het telefoonnummer.



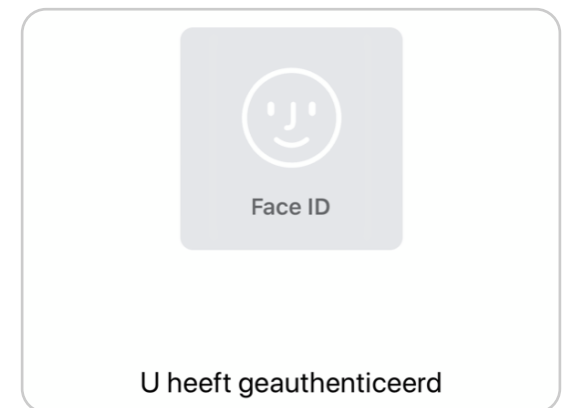
3. U ontvangt een SMS met de activatiecode. Vul de code in en klik op "Bevestig".



4. De TUNIX/KeyApp is nu klaar voor gebruik.



5. Wanneer u een authenticatieverzoek doet ontvangt u een push bericht. Klik op dit bericht en bevestig het authenticatieverzoek.



6. Wanneer u bovenstaande melding ontvangt, heeft u succesvol geauthenticeerd.